



نظام إدارة معلومات المخلفات بجمهورية مصر العربية

تطبيق إصدار تصاريح استيراد وتصدير المخلفات والإفراج عن الشحنات

(واجهه الشركات)

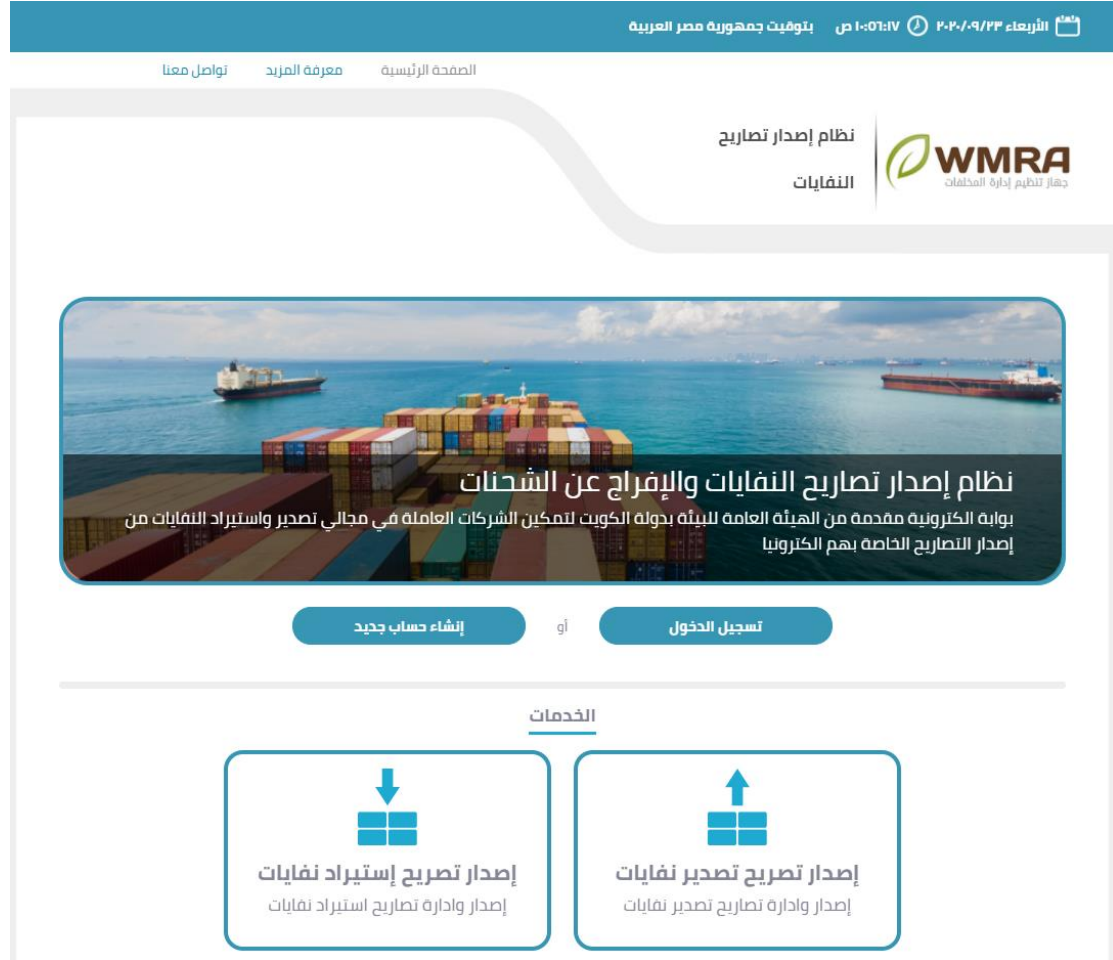
دليل المستخدم

بتكليف من الوكالة الألمانية للتعاون الدولي (GIZ)، البرنامج الوطني لإدارة المخلفات
الصلبة، مصر
بواسطة شركة بلاك فوريسست
سبتمبر 2020



مقدمة

يقدم هذا الدليل شرحًا تفصيليًا عن كيفية استخدام التطبيق الخاص بنظام إصدار تصاريح المخلفات والإفراج عن الشحنات من قبل شركات استيراد وتصدير المخلفات.



شكل 1: الصفحة الرئيسية لتطبيق إصدار تصاريح المخلفات والإفراج عن الشحنات

ويقوم هذا التطبيق بتسجيل شركات التصدير والاستيراد وإدارة البيانات الخاصة بالمستخدمين التابعين لهذه الشركات، وتقديم وإدارة طلبات تصاريح الاستيراد والتصدير. ويشرح هذا الدليل كيفية:

1. طلب تسجيل شركة جديدة
2. طلب تصريح جديد
3. إدارة التصاريح الخاصة بالاستيراد والتصدير
4. تحديث بيانات الشركة

فصل 1: تسجيل حساب جديد

1.1 الوصول لتطبيق نظام إدارة بيانات المخلفات الخاصة بتصاريح

استيراد وتصدير الشحنات

للوصول للتطبيق اتبع الخطوات التالية:

1. قم بتصفح الرابط التالي <https://wims.systems/>.
2. في صفحة نظام إدارة معلومات المخلفات WIMS، انقر فوق استعراض الخاصة بالشركات للوصول إلى التطبيقات الخاصة بالشركات.



شكل 2: الصفحة الرئيسية لنظام WIMS جهاز تنظيم إدارة المخلفات .

3. تظهر صفحة التطبيقات قم بالنقر على نظام إصدار تصاريح المخلفات والإفراج عن الشحنات.



شكل3: صفحة التطبيقات -الدخول إلى تطبيق نظام إصدار تصاريح المخلفات والإفراج عن الشحنات.

4. تظهر الصفحة الرئيسية لنظام إصدار تصاريح المخلفات والإفراج عن الشحنات كما في الشكل الآتي:



إنشاء حساب جديد

أو

تسجيل الدخول

الخدمات



إصدار تصريح إستيراد نفايات
إصدار وإدارة تصاريح استيراد نفايات



إصدار تصريح تصدير نفايات
إصدار وإدارة تصاريح تصدير نفايات

شكل 4: الصفحة الرئيسية لنظام إصدار تصاريح المخلفات والإفراج عن الشحنات.

1.2 إنشاء حساب جديد

لإنشاء حساب جديد اتبع الخطوات التالية:

1. قم بالضغط على زر إنشاء حساب جديد.
2. قم بمليء البيانات الخاصة بنموذج التسجيل.

إنشاء حساب جديد

بيانات الشركة

اسم الشركة (العربية) *

اسم الشركة (الإنجليزية) *

صورة من خطاب الترخيص *

ت. رفع ملف

رقم الرخصة التجارية *

صورة من الرخصة التجارية *

ت. رفع ملف

تاريخ انتهاء الرخصة التجارية *


عنوان الشركة *


موقع الشركة *

[تعديل](#)

خط الطول *

دائرة العرض *





جرب شئ آخر

كلمة التحقق

بيانات المستخدم

الاسم بالكامل *

الرقم القومي *

تاريخ انتهاء بطاقة الرقم القومي *

صورة الرقم القومي *

ت. رفع ملف

الجنسية *

--إختار--

رقم هاتف العمل *

رقم الهاتف *

رقم هاتف آخر

البريد الإلكتروني *

كلمة المرور *

تأكيد كلمة المرور *

تسجيل

شكل 5: صفحة تسجيل حساب مستخدم جديد.

3. قم بالضغط على زر تسجيل.

1.3 نسيت كلمة المرور

لتغيير كلمة المرور اتبع الخطوات التالية:

1. قم بالضغط على زر تسجيل الدخول من الصفحة الرئيسية.
2. قم بالضغط على نسيت كلمة المرور.
3. قم بكتابة البريد الإلكتروني.

شكل 6: صفحة نموذج استرجاع كلمة المرور

1.4 تسجيل الدخول

لتسجيل الدخول اتبع الخطوات التالية:

1. قم بالضغط على زر تسجيل الدخول من الصفحة الرئيسية للبرنامج.
2. قم بإدخال البريد الإلكتروني وكلمة المرور.

شكل 7: صفحة تسجيل الدخول

3. قم بالضغط على زر دخول.

فصل 2: طلب تصريح جديد

2.1 طلب تصريح جديد

1. قم بالضغط على زر طلب تصريح جديد.

The screenshot shows the top navigation bar with the user's name 'احمد' and a 'تسجيل الخروج' (Logout) button. The main header includes the WMRA logo and the text 'نظام إصدار تصاريح النفايات' (Waste License Issuance System). Below the header, the user's name 'مرحباً احمد' (Hello Ahmed) is displayed, followed by the company name 'اسم الشركة: الشركة المتحدة' (Company Name: United Company) and the code 'كود الشركة: EPA-0001'. Two buttons are visible: 'إدارة التصاريح' (Manage Licenses) and 'طلب تصريح جديد' (Request New License).

شكل 8: صفحة فتح نموذج طلب تصريح جديد

2. قم باختيار نوع التصريح.

The screenshot shows the 'Request New License' form. The user's name 'احمد' and 'تسجيل الخروج' (Logout) button are in the top bar. The main header includes the WMRA logo and the text 'نظام إصدار تصاريح النفايات' (Waste License Issuance System). Below the header, the user's name 'مرحباً احمد' (Hello Ahmed) is displayed, followed by the company name 'اسم الشركة: الشركة المتحدة' (Company Name: United Company) and the code 'كود الشركة: EPA-0001'. The form has a dropdown menu for 'اختر نوع التصريح' (Select License Type) with a value of 'إعتراف' (Recognition). A 'التالي' (Next) button is at the bottom right.

شكل 9: صفحة اختيار نوع التصريح

2.2 تصريح تصدير نفايات

لإنشاء تصريح تصدير نفايات اتبع الخطوات التالية:

1. قم باختيار تصريح تصدير نفايات من القائمة المنسدلة.

The screenshot shows the WMRA (Ministry of Water Resources and Electricity) system interface. At the top right, the logo and name 'WMRA' are displayed. Below it, the text 'نظام إصدار تصاريح النفايات' (Waste License Issuance System) and 'إدارة المخلفات' (Waste Management) are visible. The main content area is titled 'طلب تصريح جديد' (Request New License). It includes a form with a header 'اسم الشركة: الشركة المتحدة - كود الشركة: EPA-0001'. Below this, there is a section for 'طلب تصريح جديد' with a dropdown menu for 'إختار نوع التصريح' (Select License Type) and a button 'التالي' (Next). A sidebar on the right contains links: 'إدارة التصاريح' (License Management), 'تصاريح التصدير' (Export Licenses), 'تصاريح الاستيراد' (Import Licenses), 'إشعارات 30' (30 Notifications), 'تحديث البيانات' (Update Data), and 'تغيير كلمة المرور' (Change Password).

شكل 10: تصريح تصدير نفايات

2. قم بالضغط على زر التالي.
3. قم بمليء نموذج تصريح تصدير نفايات.

طلب تصريح تصدير نفايات

الفرقة المساندة (المرتبطة) *

الفرقة المساندة (المرتبطة) *

كمية النفايات (طن) *

نوع النفايات *

دولة الاستيراد *

دول المصدرة

ابحث في قائمة الدول

☐ إثيوبيا - Ethiopia
☐ أذربيجان - Azerbaijan
☐ أراضي فرنسية جزائرية وأنتاركتيكية - French Southern and Antarctic Lands
☐ أرمينيا - Armenia
☐ أروبا - Aruba

وسيلة النقل *

الملف المراد التصدير منه *

نسخة النفايات *

نسخة النفايات *

مصدر النفايات *

البيانات عن مصدر النفايات إذا كانت تابعة لشركة أو نفايات من مكان آخر

UN No

HS Code

عدد النفايات الملوثة *

الغرض من التصدير *

بوليصة التأمين *
 صورة من العقد بين الشركة المصدرة و المساندة *
 مستند البيانات مخلفات دولة الاستيراد *
 موافقة دولة الاستيراد *
 مستند البيانات مخلفات دول المصدرة (إن وجدت)
 موافقة دول المصدرة (إن وجدت)
 الترخيص لتحويل النفايات من مخازن معاملة من قطاع النظير إدارة المخلفات
 الضمان البنكي *
 رخصة الشركة المساندة *
 فواتير الشراء / العقود (إن وجدت)
 النموذج المرفق السامع *
 يرجى تحميل النموذج وملعباته ورفع صورة ضوئية منه
 نموذج لخطار النقل
 يرجى تحميل النموذج وملعباته ورفع صورة ضوئية منه
 النموذج *
 يرجى تحميل النموذج وملعباته ورفع صورة ضوئية منه

إرسال الطلب

شكل 11: نموذج طلب تصريح تصدير نفايات

4. قم بالضغط على زر إرسال الطلب.

2.3 تصريح استيراد نفايات

لإنشاء تصريح استيراد نفايات اتبع الخطوات التالية:

1. قم باختيار تصريح استيراد نفايات من القائمة الممنسدة.

The screenshot shows the WMRA (Waste Management Regulatory Authority) system interface. At the top right, the logo and name 'WMRA' are displayed. The main header reads 'نظام إصدار تصاريح النفايات' (Waste License Issuance System) and 'إدارة المخلفات' (Waste Management). Below this, there's a section for 'طلب تصريح جديد' (Request New License). The main form area has a header 'اسم الشركة: الشركة المنححة كود الشركة: EPA-0001' (Company Name: Company Name Code: EPA-0001). The main content area is titled 'طلب تصريح جديد' (Request New License) and includes a dropdown menu for 'إختار نوع التصريح' (Select License Type) with 'تصريح إستيراد نفايات' (Waste Import License) selected. A 'التالي' (Next) button is at the bottom right. On the right side, there's a sidebar with a blue header 'طلب تصريح جديد' and a list of options: 'إدارة التصاريح' (License Management), 'تصاريح التصدير' (Export Licenses), 'تصاريح الإستيراد' (Import Licenses), 'إشعارات' (Notifications) with a count of 30, 'تحديث البيانات' (Update Data), and 'تغيير كلمة المرور' (Change Password).

شكل 12: تصريح استيراد نفايات

2. قم بالضغط على زر التالي.
3. قم بمليء نموذج تصريح استيراد نفايات.

[illegible]

شکل 13: نمودار طلب تصریح استيراد نفايات

4. قم بالضغط على زر إرسال الطلب.

فصل 3: إدارة التصاريح

3.1 البحث في التصاريح

للبحث في التصاريح اتبع الخطوات التالية:

1. قم بالضغط على مؤشر نموذج البحث

اسم الشركة، الشركة المانحة كود الشركة: EPA-0001

إدارة تصاريح التصدير

الترتيب حسب

بحث

بحث بكود التصريح أو الشركة /البلد المصدرة

EPA-0001-EXP0001	الشركة المستوردة	شركة النصر
دولة الاستيراد	إسرائيل	
نوع النفايات	بلاستيك مستعمل	
كمية النفايات (طن)	5000	
تاريخ طلب التصريح	27/08/2020	
تاريخ إنهاء صلاحية التصريح	30/08/2021	

شكل 14: حقل البحث

2. قم بإدخال بيانات البحث

اسم الشركة، الشركة المانحة كود الشركة: EPA-0001

إدارة تصاريح التصدير

الترتيب حسب

بحث

بحث بكود التصريح أو الشركة /البلد المصدرة

اسم الشركة المستوردة

دولة الاستيراد

النوع

نوع النفايات

المنفذ المراد

التصدير منه

البحث

الفلتر

EPA-0001-EXP0001

الشركة المستوردة

دولة الاستيراد

نوع النفايات

كمية النفايات (طن)

تاريخ طلب التصريح

تاريخ إنهاء صلاحية التصريح

EPA-0001-EXP00017

شكل 15: نموذج البحث

3.2 ترتيب التصاريح

لترتيب التصاريح اتبع الخطوات التالية:

1. قم بالضغط على المؤشر الخاص بالترتيب.

اسم الشركة، الشركة المتحدة، كود الشركة: EPA-0001

إدارة تصاريح التصدير

بحث

بحث بكود التصريح أو الشركة /البلد المصدرة

الشركة المستوردة: EPA-0001-EXP0001

شركة المصدر: شركة النصر

دولة الإستيراد: إسرائيل

نوع النفايات: بلاستيك مستعمل

كمية النفايات (طن): 5000

تاريخ طلب التصريح: 27/08/2020

تاريخ إنهاء صلاحية التصريح: 30/08/2021

الترتيب حسب

إشعارات 30

تحديث البيانات

تغيير كلمة المرور

شكل 16: قائمة الخيارات

2. قم باختيار خيار الترتيب.

اسم الشركة، الشركة المتحدة، كود الشركة: EPA-0001

إدارة تصاريح التصدير

بحث

بحث بكود التصريح أو الشركة /البلد المصدرة

الشركة المستوردة: EPA-0001-EXP0001

شركة المصدر: شركة النصر

دولة الإستيراد: إسرائيل

نوع النفايات: بلاستيك مستعمل

كمية النفايات (طن): 5000

تاريخ طلب التصريح: 27/08/2020

تاريخ إنهاء صلاحية التصريح: 30/08/2021

الترتيب حسب

تاريخ الطلب الفعلي

المدة المتبقية الصاعدي

كمية النفايات الفعلي

إشعارات 30

تحديث البيانات

تغيير كلمة المرور

شكل 17: خيارات الترتيب

3.3 إدارة تصاريح التصدير

لإدارة تصاريح التصدير اتبع الخطوات التالية:

1. قم بالضغط على إدارة التصاريح.

إدارة المهام 16

إدارة المستخدمين

إدارة المهام

عرض مفهومي فقط

مهام جديدة

مهام مكتملة

شركة	الكود	نوع الطلب	تاريخ الطلب	الموظف المسؤول
العالمية للإستيراد وتصدير المخلفات	EPA-0002-IMP0009-0022	طلب إفراج عن شحنة استيراد	01/09/2020 12:33:07 م	WIMS\ahmed.ali
العالمية للإستيراد وتصدير المخلفات	EPA-0002-IMP0009-0021	طلب إفراج عن شحنة استيراد	01/09/2020 12:32:11 م	WIMS\ahmed.ali
العالمية للإستيراد وتصدير المخلفات	EPA-0002-IMP0010-0016	طلب إفراج عن شحنة استيراد	01/09/2020 12:24:42 م	WIMS\ahmed.ali
العالمية للإستيراد وتصدير المخلفات	EPA-0002-EXP0007-0015	طلب إفراج عن شحنة تصدير	01/09/2020 12:17:12 م	WIMS\ahmed.ali
العالمية للإستيراد وتصدير المخلفات	EPA-0002-EXP0007-0014	طلب إفراج عن شحنة تصدير	01/09/2020 12:16:07 م	WIMS\ahmed.ali
العالمية للإستيراد وتصدير المخلفات	EPA-0002-EXP0007-0013	طلب إفراج عن شحنة تصدير	01/09/2020 12:15:26 م	WIMS\ahmed.ali
العالمية للإستيراد وتصدير المخلفات	EPA-0002-EXP0007-0012	طلب إفراج عن شحنة تصدير	01/09/2020 12:14:49 م	WIMS\ahmed.ali

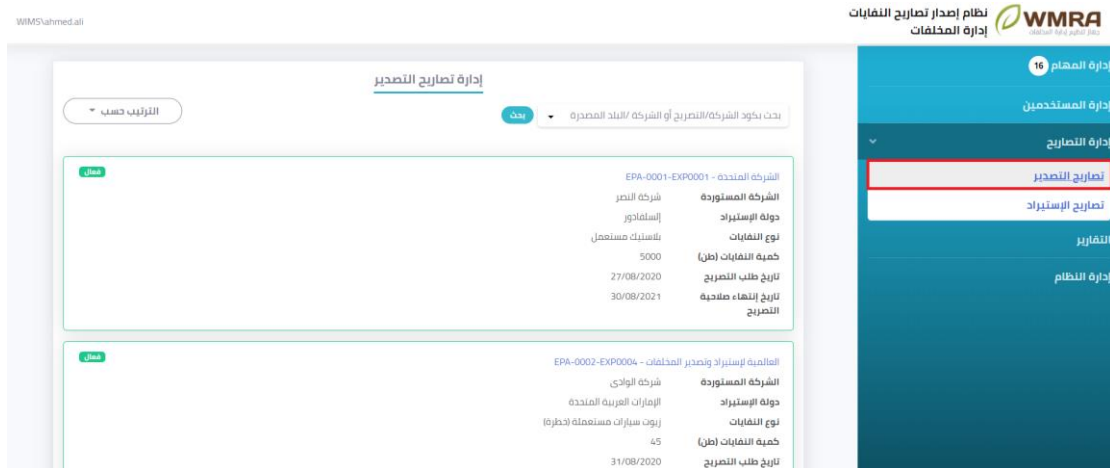
إشعارات 30

تحديث البيانات

تغيير كلمة المرور

شكل 18: قائمة التصاريح

2. قم بالضغط على تصاريح التصدير من القائمة المنسدلة.



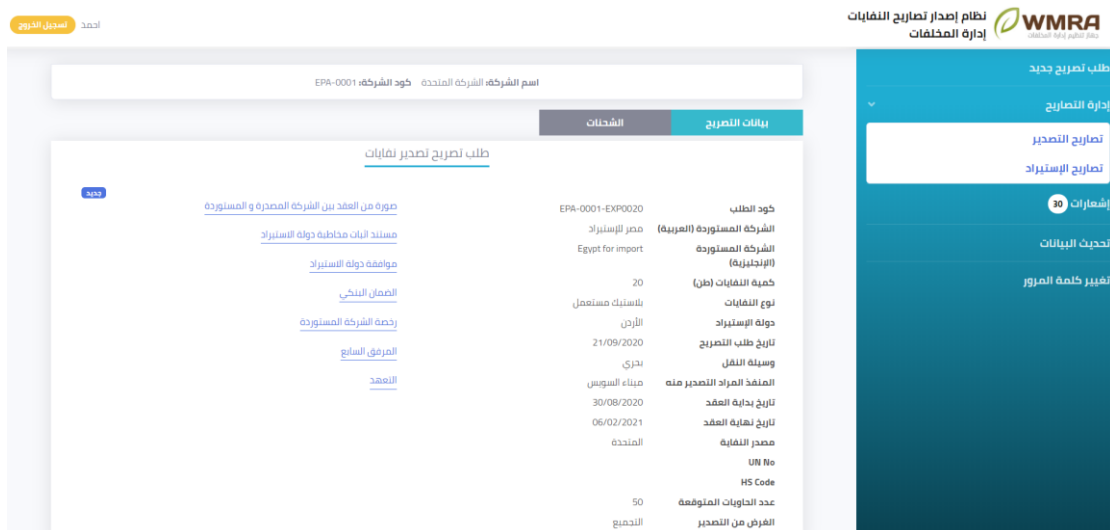
شكل 19: صفحة تصاريح التصدير

3. قم بالضغط على أحد التصاريح

3.4 عرض بيانات الطلب

لعرض بيانات طلب معين اتبع الخطوات التالية:

1. قم بالضغط على الطلب من قائمة التصاريح.
2. سوف تظهر البيانات الخاصة بالطلب مقسمة الى اقسام:
 - I. بيانات خاصة بالشركة.
 - II. بيانات التصريح.
 - III. الشحنات.



شكل 20: بيانات التصريح

احمد تسجيل الخروج

نظام إصدار تصاريح النفايات
إدارة المخلفات

اسم الشركة: الشركة المتحدة كود الشركة: EPA-0001

بيانات التصريح
الشحنات

كود الشحنة	رسم الشركة المقلدة	رقم الشاتورة	كمية النفايات (طن)	الحالة	تاريخ الطلب	تاريخ آخر تعديل
لم يتم إضافة أي شحنات بعد						

طلب تصريح جديد

إدارة التصاريح

تصاريح التصدير

تصاريح الاستيراد

إشعارات 30

تحديث البيانات

تغيير كلمة المرور

شكل 21: صفحة الشحنات قبل قبول التصريح

احمد تسجيل الخروج

نظام إصدار تصاريح النفايات
إدارة المخلفات

اسم الشركة: الشركة المتحدة كود الشركة: EPA-0001

بيانات التصريح
الشحنات

طلب تصريح تصدير نفايات

قيد دفع الرسوم

[صورة من العقد بين الشركة المصدرة والمستوردة](#)

[مستند بيانات مخاطبة دولة الاستيراد](#)

[موافقة دولة الاستيراد](#)

[الضمان البنكي](#)

[رخصة الشركة المستوردة](#)

[المرفق السابع](#)

[التعهد](#)

كود الطلب	الشركة المستوردة (العربية)	الشركة المستوردة (الإنجليزية)	كمية النفايات (طن)	نوع النفايات	دولة الاستيراد	تاريخ طلب التصريح	وسيلة النقل	المتخذ المراد التصدير منه	تاريخ بداية العقد	تاريخ نهاية العقد	مصدر النفاية	UN No	HS Code	عدد الحاويات المتوقعة	الغرض من التصدير
EPA-0001-EXP0020	مصر للإستيراد	Egypt for import	20	بلاستيك مسيعمل	الأردن	21/09/2020	بحري	ميناء السويس	30/08/2020	06/02/2021	المتحدة			50	التجميع

طلب تصريح جديد

إدارة التصاريح

تصاريح التصدير

تصاريح الاستيراد

إشعارات 32

تحديث البيانات

تغيير كلمة المرور

شكل 22: صفحة حالة الطلب قيد دفع الرسوم

احمد تسجيل الخروج

نظام إصدار تصاريح النفايات
إدارة المخلفات

اسم الشركة: الشركة المتحدة كود الشركة: EPA-0001

بيانات التصريح
الشحنات

طلب تصريح تصدير نفايات

مكمل

[صورة من العقد بين الشركة المصدرة والمستوردة](#)

[مستند بيانات مخاطبة دولة الاستيراد](#)

[موافقة دولة الاستيراد](#)

[الضمان البنكي](#)

[رخصة الشركة المستوردة](#)

[المرفق السابع](#)

[التعهد](#)

[كتاب الموافقة](#)

كود الطلب	الشركة المستوردة (العربية)	الشركة المستوردة (الإنجليزية)	كمية النفايات (طن)	نوع النفايات	دولة الاستيراد	تاريخ طلب التصريح	تاريخ الموافقة على التصريح	تاريخ انتهاء صلاحية التصريح	وسيلة النقل	المتخذ المراد التصدير منه	تاريخ بداية العقد	تاريخ نهاية العقد	مصدر النفاية	UN No	HS Code	عدد الحاويات المتوقعة	الغرض من التصدير
EPA-0001-EXP0020	مصر للإستيراد	Egypt for import	20	بلاستيك مسيعمل	الأردن	21/09/2020	23/09/2020	08/01/2022	بحري	ميناء السويس	30/08/2020	06/02/2021	المتحدة			50	التجميع

طلب تصريح جديد

إدارة التصاريح

تصاريح التصدير

تصاريح الاستيراد

إشعارات 33

تحديث البيانات

تغيير كلمة المرور

شكل 23: صفحة حالة الطلب بعد الموافقة عليه

شكل 24: صفحة الشحنات بعد الموافقة على التصريح

3.5 إضافة شحنات

لإضافة شحنة اتبع الخطوات التالية:

1. قم بالضغط على زر إضافة شحنة.
2. قم بمليء النموذج الخاص بإضافة شحنة.

إضافة شحنة

رقم الفاتورة*

تاريخ الفاتورة*

إسم الشركة الناقلة*

الحاويات* عدد الحاويات المتبقية (49 من 50)

مسلسل	وزن الحاوية (طن)
1	<input type="text"/>

إضافة حاوية

كمية النفايات (طن)*

0

البيان الجمركي*

ت رفع ملف

مع ذكر أرقام الحاويات أو رقم الفاتورة في الخانة رقم 17

الفاتورة*

ت رفع ملف

يذكر بالفاتورة أرقام الحاويات و نوع النفاية و الكمية و اسم الشركة المستوردة

وثيقة التمل*

نموذج الوثيقة العربية English

ت رفع ملف

إرسال

شكل 25: نموذج إضافة شحنة

WMRA
وزارة البيئة والمياه والزراعة

نظام إصدار تصاريح النفايات
إدارة المخلفات

احمد تسجيل الخروج

اسم الشركة: الشركة المتحدة كود الشركة: EPA-0001

طلب إضافة شحنة جديدة

تم إرسال طلبك بنجاح إلى جهاز تنظيم إدارة المخلفات
يمكنك متابعة حالة الطلب من خلال إدارة التصاريح
كود الطلب
EPA-0001-EXP0020-0030

إدارة التصاريح

تصاريح التصدير

تصاريح الاستيراد

إشعارات 33

تحديث البيانات

تغيير كلمة المرور

حقوق النسخ 2020: جهاز تنظيم إدارة المخلفات

WMRA

شكل 26: صفحة تأكيد تسجيل الشحنة بنجاح

احمد تسجيل الخروج

نظام إصدار تصاريح النفايات
إدارة المخلفات

WMRA
مركز النفايات الوطنية

اسم الشركة: الشركة المتحدة - كود الشركة: EPA-0001

إضافة شحنة

الشحنات

بيانات التصريح

مسموح يطلب 47 من حاوية بإجمالي 5 طن من 20 طن نفايات

كود الشحنة	إسم الشركة الناقلة	رقم القاتورة	كمية النفايات (طن)	الحالة	تاريخ الطلب	تاريخ آخر تعديل
EPA-0001-EXP0020-0030	المتحدة للنقل	1	15	مقبول	12:03:36 23/09/2020	12:03:36 23/09/2020

طلب تصريح جديد

إدارة التصاريح

تصاريح التصدير

تصاريح الاستيراد

إشعارات 33

تحديث البيانات

تغيير كلمة المرور

شكل 27: صفحة الشحنات بعد تسجيل أول شحنة

احمد تسجيل الخروج

نظام إصدار تصاريح النفايات
إدارة المخلفات

WMRA
مركز النفايات الوطنية

اسم الشركة: الشركة المتحدة - كود الشركة: EPA-0001

إضافة شحنة

الشحنات

بيانات التصريح

مسموح يطلب 47 من حاوية بإجمالي 5 طن من 20 طن نفايات

كود الشحنة	إسم الشركة الناقلة	رقم القاتورة	كمية النفايات (طن)	الحالة	تاريخ الطلب	تاريخ آخر تعديل
EPA-0001-EXP0020-0030	المتحدة للنقل	1	15	مقبول	12:03:36 23/09/2020	12:06:41 23/09/2020

طلب تصريح جديد

إدارة التصاريح

تصاريح التصدير

تصاريح الاستيراد

إشعارات 34

تحديث البيانات

تغيير كلمة المرور

شكل 28: صفحة الشحنات بعد قبول الشحنة

فصل 4: الإشعارات

تحتوي صفحة الإشعارات على كافة الإشعارات الخاصة بالمستخدم في حالة قام مديري النظام باتخاذ أي إجراء على البيانات الخاصة بالمستخدم في حالة قبول أو رفض طلب تسجيل تصريح أو طلب شحنة.

الواجهة تظهر قائمة الإشعارات (إشعارات) مع 34 إشعارات جديدة. القائمة تحتوي على إشعارات متنوعة مثل: 'لقد تم قبول طلب تصريح الشحنة'، 'لقد تم قبول طلب تصريح التصدير'، 'لقد تم تحويل حالة طلب تصريح التصدير الى قيد دفع الرسوم'، 'لقد تم تسجيل طلب تصريح التصدير'، 'لقد تم تسجيل طلب تصريح الاستيراد'، 'لقد تم قبول طلب تصريح الشحنة'، 'لقد تم قبول طلب تصريح التصدير'، و 'لقد تم تحويل حالة طلب تصريح التصدير الى قيد دفع الرسوم'.

شكل 29: قائمة الإشعارات 1

ادعم تسجيل الخروج

نظام إصدار تصاريح النفايات
إدارة المخلفات

الوقت	العملية
08:12:11 20/09/2020 م	لقد تم تحويل حالة طلب تصريح التصدير الى قيد المراجعة
05:27:42 15/09/2020 م	لقد تم قبول طلب تسجيل حسابك
05:26:28 15/09/2020 م	لقد تم رفض طلب تسجيل حسابك
03:23:53 15/09/2020 م	لقد تم تسجيل طلب تصريح التصدير
01:41:55 06/09/2020 م	لقد تم قبول طلب تصريح الشحنة
01:39:26 06/09/2020 م	لقد تم قبول طلب تصريح التصدير
01:38:45 06/09/2020 م	لقد تم تحويل حالة طلب تصريح التصدير الى قيد دفع الرسوم
01:38:30 06/09/2020 م	لقد تم تحويل حالة طلب تصريح التصدير الى قيد المراجعة
01:37:35 06/09/2020 م	لقد تم تسجيل طلب تصريح التصدير
08:56:31 31/08/2020 م	لقد تم قبول طلب تصريح الشحنة
08:56:21 31/08/2020 م	لقد تم قبول طلب تصريح الشحنة

طلب تصريح جديد

إدارة التصاريح

تصاريح التصدير

تصاريح الإستيراد

إشعارات 34

تحديث البيانات

تغيير كلمة المرور

شكل 30: قائمة الإشعارات 2

ادعم تسجيل الخروج

نظام إصدار تصاريح النفايات
إدارة المخلفات

الوقت	العملية
01:02:13 30/08/2020 م	لقد تم قبول طلب تسجيل حسابك
01:01:24 30/08/2020 م	لقد تم رفض طلب تسجيل حسابك
01:01:06 30/08/2020 م	لقد تم قبول طلب تسجيل حسابك
12:59:50 30/08/2020 م	لقد تم قبول طلب تسجيل حسابك
12:27:10 30/08/2020 م	لقد تم قبول طلب تصريح التصدير
12:26:56 30/08/2020 م	لقد تم تحويل حالة طلب تصريح التصدير الى قيد دفع الرسوم
12:26:42 30/08/2020 م	لقد تم تحويل حالة طلب تصريح التصدير الى قيد المراجعة
04:04:10 27/08/2020 م	لقد تم تسجيل طلب تصريح التصدير
03:51:15 27/08/2020 م	لقد تم قبول طلب تسجيل حسابك
03:47:16 27/08/2020 م	لقد تم رفض طلب تسجيل حسابك
03:46:20 27/08/2020 م	لقد تم قبول طلب تسجيل حسابك

طلب تصريح جديد

إدارة التصاريح

تصاريح التصدير

تصاريح الإستيراد

إشعارات 34

تحديث البيانات

تغيير كلمة المرور

شكل 31: قائمة الإشعارات 3

فصل 5: تحديث البيانات

5.1 تحديث البيانات المستخدم

لتحديث البيانات الخاصة بالمستخدم اتبع الخطوات التالية:

1. قم بالضغط على تحديث البيانات.

شكل 32: صفحة تحديث البيانات

تعديل طلب التسجيل

بيانات الشركة

كود الشركة

EPA-0001

اسم الشركة (العربية) *

الشركة المتحدة

اسم الشركة (الإنجليزية) *

The United Company

صوره من خطاب التفويض

تحميل خطاب التفويض

ث رفع ملف

رقم الرخصة التجارية *

60939769

صوره من الرخصة التجارية

تحميل الرخصة التجارية

ث رفع ملف

تاريخ انتهاء الرخصة التجارية *

2025-10-10

عنوان الشركة *

الجزيرة - المهندسين

موقع الشركة *


تعديل

خط الطول *

48.032226

دائرة العرض *

29.257648



بيانات المستخدم

الرسم بالكامل *

احمد

الرقم القومي *

27303240156600

تاريخ انتهاء بطاقه الرقم القومي *

2025-10-10

صوره الرقم القومي

تحميل بطاقة الرقم القومي

ث رفع ملف

الجنسية *

إسباني

رقم هاتف العمل *

6093976900

رقم الهاتف *

6093976900

رقم هاتف آخر

تسجيل

شكل 33: نموذج تحديث البيانات

- يمكن للمستخدم ان يقوم بتغيير البيانات الخاصة بنموذج تحديث البيانات.
- يقوم المستخدم بالضغط على كلمة تسجيل.

فصل 6: تغيير كلمة المرور

6.1 تغيير كلمة المرور الخاصة بحساب المستخدم

لتغيير كلمة المرور اتبع الخطوات التالية:

1. قم بالضغط على تغيير كلمة المرور.



شكل 34: صفحة تغيير كلمة المرور

2. قم بمليء النموذج الخاص بتغيير كلمة المرور.



شكل 35: نموذج تغيير كلمة المرور

3. يمكنك الضغط على كلمة تغيير كلمة المرور لحفظ التغييرات.

فهرس المحتوى

1.....	مقدمة
2.....	فصل 1: تسجيل حساب جديد.....
2.....	1.1 الوصول لتطبيق نظام إدارة بيانات المخلفات الخاصة بتصاريح استيراد وتصدير الشحنات.....
4.....	1.2 إنشاء حساب جديد.....
6.....	1.3 نسييت كلمة المرور.....
6.....	1.4 تسجيل الدخول.....
7.....	فصل 2: طلب تصريح جديد.....
7.....	2.1 طلب تصريح جديد.....
7.....	2.2 تصريح تصدير نفايات.....
9.....	2.3 تصريح استيراد نفايات.....
12.....	فصل 3: إدارة التصاريح.....
12.....	3.1 البحث في التصاريح.....
12.....	3.2 ترتيب التصاريح.....
13.....	3.3 إدارة تصاريح التصدير.....
14.....	3.4 عرض بيانات الطلب.....
16.....	3.5 إضافة شحنات.....
19.....	فصل 4: الإشعارات.....
21.....	فصل 5: تحديث البيانات.....
21.....	5.1 تحديث البيانات المستخدم.....
23.....	فصل 6: تغيير كلمة المرور.....
23.....	6.1 تغيير كلمة المرور الخاصة بحساب المستخدم.....